

Esempio utilizzo

Dataset Open per progetto DW

Open Data Musei e Salute

Significato Open Data, Siti, Accesso ai
dati, Importazione Xlsx→Access

Open Data Gov.it

- <http://www.dati.gov.it/>



[Home](#) | [Dati](#) | [Voglio capire](#) | [Applicazioni](#) | [Condivido dati](#) | [Condivido applicazioni](#) | [Notizie](#)

Voglio capire di più

Pubblicato il: Lun, 10/10/2011 - 17:04

In questa sezione del portale vengono raccolte informazioni più approfondite sul tema dei dati aperti e sulle iniziative ad esso collegate.

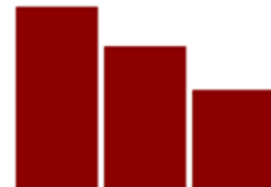
Definizione

Con Dati aperti, comunemente chiamati con il termine inglese Open Data anche nel contesto italiano, si fa riferimento ad una filosofia, che è al tempo stesso una pratica. Essa implica che alcune tipologie di dati siano liberamente accessibili a tutti, senza restrizioni di copyright, brevetti o altre forme di controllo che ne limitino la riproduzione. [Continua su Wikipedia](#)

Vademecum su Open Data

Prodotto nell'ambito del più ampio progetto delle Linee guida per i siti web della PA, il Vademecum è destinato ad amministratori, dirigenti e dipendenti pubblici, nonché a fornitori e consulenti della pubblica

Infografica



Esperienze

- [Open Data in Piemonte](#)
- [Italian Open Data License](#)
- [Udine Open Data](#)
- [LinkedPA](#)

Open Data

Dati aperti

Da Wikipedia, l'enciclopedia libera

I dati aperti, comunemente chiamati con il termine inglese **open data** anche nel contesto italiano, sono alcune tipologie di dati liberamente accessibili a tutti, privi di brevetti o altre forme di controllo che ne limitino la riproduzione e le cui restrizioni di copyright eventualmente si limitano ad obbligare di citare la fonte o al rilascio delle modifiche allo stesso modo

L'open data si richiama alla più ampia disciplina dell'open government, cioè una dottrina in base alla quale la pubblica amministrazione dovrebbe essere aperta ai cittadini, tanto in termini di trasparenza quanto di partecipazione diretta al processo decisionale, anche attraverso il ricorso alle nuove tecnologie dell'informazione e della comunicazione; ha alla base un'etica simile ad altri movimenti e comunità di sviluppo "open", come l'open source, l'open access e l'open content

Nonostante la pratica e l'ideologia che caratterizzano i dati aperti siano da anni ben consolidate, con la locuzione "open data" si identifica una nuova accezione piuttosto recente e maggiormente legata a Internet come canale principale di diffusione dei dati stessi.




L'indicazione chiara dei termini di licenza è una componente fondamentale dei "dati aperti", ed etichette iconiche come quelle in questa immagine hanno questo scopo

Alcuni siti Open Data

- <http://www.dati.gov.it/>
- <http://www.dati.salute.gov.it/>
- <http://data.worldbank.org/>
- <https://nycopendata.socrata.com/>
- <http://toronto.ca/open>
- <http://www.data.gov/>
- <https://dati.lombardia.it/>
- <https://dati.lombardia.it/dati/Government/Elenco-Dataset-Pubblicati/425r-pyq4>
- <https://nycopendata.socrata.com/>
- <http://www.innovazione.provincia.tn.it/opendata>
- <http://dati.emilia-romagna.it/>
- <http://opendata.comune.fi.it/>
- <http://dati.toscana.it/>
- <http://www.dati.piemonte.it/>
- <http://dati.veneto.it/>
- <http://open-data.europa.eu/open-data/>

Open Data Musei Lombardia

- <https://dati.lombardia.it/>


**Regione Lombardia**

Home

OpenData Lombardia


OpenData anche nel GeoPortale


Oltre 230 livelli informativi pubblicati sul GeoPortale della Regione Lombardia sono rilasciati con licenza aperta TDO 2.0. Guarda le nuove Note Legali.


**iit**
Infrastruttura
Informazione Territoriale


Area riservata | **Mappe del sito** | **Contattaci** | **Help**

GEOPORTALE della Lombardia
Dati, mappe, servizi geografici del territorio lombardo disponibili in rete

**Contributi e Corrispettivi della Giunta Regionale**
In ottemperanza all'articolo 18 del decreto-legge n. 83 del 22 giugno 2012.

**Elenco dataset pubblicati**
Elenco di tutti i dataset pubblicati sulla piattaforma OpenData di Regione Lombardia.

**Gare Pubbliche-Adesioni CONSIP e CRA**
In ottemperanza al comma 32 dell'art. 1 della L.190/2012, questo elenco contiene tutte le informazioni inerenti alle gare pubbliche ed alle adesioni alla Concessionaria Servizi Informativi Pubblici e alla Centrale Regionale Acquisti.

**Letti per struttura sanitaria di ricovero**
Report annuale del numero di posti letto medio per struttura di ricovero con disaggregazione per disciplina e tipo di degenza.

Tipi di viste

- ☒ Datasets
- ☒ Dati esterni
- ☒ File e Documenti
- ☒ Viste filtrate
- ☒ Grafici
- ☒ Mappe
- ☒ Calendari
- ☒ Moduli

Categorie

- Agricoltura
- Ambiente
- Commercio
- Cultura
- Famiglia

[Vedi Tutti](#)

Argomenti

- commercio
- es10

Cerca e Sfoglia Datasets e Viste

Nome	Popolarità	Tipo
1. Elenco RSA Accreditate Sanità sanità, anziani, rsa Elenco delle Strutture di Ricovero per Anziani accreditate	8.727 visualizzazioni	IT
2. Elenco Comunità Per Minori Famiglia famiglia, minori, comunità Elenco Comunità Per Minori	5.487 visualizzazioni	IT
3. Elenco Regionale degli agriturismo Agricoltura agricoltura, agriturismo Elenco pubblico degli agriturismo lombardi. Elenco dei soggetti esercenti attività agri-turistica ai sensi dell'art. 153 della l.r. 31/2008.	4.572 visualizzazioni	IT
4. Albo Cooperative Sociali Solidarietà solidarietà, volontariato, cooperative, sociale Albo delle Cooperative Sociali	3.660 visualizzazioni	IT
5. Musei Cultura cultura, musei, arte, etnografia, storia, ... Anagrafe Musei riconosciuti della Lombardia. La realtà dei musei in Lombardia è un fenomeno numericamente consistente e socialmente radicato sul territorio.	3.255 visualizzazioni	IT
6. Impianti Sportivi Sport sport, impianti Elenco Impianti sportivi in Lombardia.	2.331 visualizzazioni	IT
7. Tasse auto Tributi bollo, auto, tributi Dove pagare la tassa auto in Lombardia	2.223 visualizzazioni	IT
8. Accessi con CRS 2011 Governamenti art, onl, idpo, regione lombardia La Carta Regionale dei Servizi (di seguito CRS), è una smartcard distribuita da Regione Lombardia, conforme allo standard CNIS (Carta Nazionale dei Servizi). La CRS è una tessera elettronica contenente una chiave privata che garantisce il riconoscimento dell'identità dell'utilizzatore. Per questo tipo di autenticazione Regione Lombardia utilizza e mette a	2.313 visualizzazioni	IT
9. Anagrafe Scuole Istruzione scuole, formazione, istruzione Istituzioni scolastiche e scuole statali in Lombardia	2.047 visualizzazioni	IT

Open Data Musei Lombardia


- <https://dati.lombardia.it/>
- Scegliere Musei

The screenshot shows the 'dati.lombardia.it' website interface. The main section is titled 'Cerca e Sfoglia Datasets e Viste'. It displays a list of datasets and views. A blue arrow points to the 'Musei' dataset, which is the fifth item in the list. The dataset is titled 'Musei' and is categorized under 'Cultura'. The description reads: 'Anagrafe Musei riconosciuti della Lombardia. La realtà dei musei in Lo...'. The list also includes other datasets like 'Elenco RSA Accreditate', 'Elenco Comunità Per Minori', 'Elenco Regionale degli agriturismo', 'Albo Cooperative Sociali', and 'Impianti Sportivi'.

Nome	Descrizione
1. Elenco RSA Accreditate	Sanità sanità, anziani, rsa Elenco delle Strutture di Ricovero per Anziani accreditate
2. Elenco Comunità Per Minori	Famiglia famiglia, minori, comunità Elenco Comunità Per Minori
3. Elenco Regionale degli agriturismo	Agricoltura agricoltura, agriturismo Elenco pubblico degli agriturismo lombardi. Elenco dei soggetti esercenti attività di agriturismo in Lombardia
4. Albo Cooperative Sociali	Solidarietà solidarietà, volontariato, cooperative Albo delle Cooperative Sociali
5. Musei	Cultura cultura, musei, arte, etnografia, storia, ... Anagrafe Musei riconosciuti della Lombardia. La realtà dei musei in Lombardia
6. Impianti Sportivi	Sport sport, impianti Elenco degli impianti sportivi in Lombardia

Open Data Musei Lombardia

- Viene mostrato il dataset

**Regione Lombardia**





Home

OpenData Lombardia

table

Musei

Anagrafe Musei riconosciuti della Lombardia. La realtà dei musei in Lombardia è un fenomeno numericamente consistente e socialmente radicato sul territorio.
Tag: cultura, musei, arte, etnografia, storia, istruzione



Esplorare

Metadata

Filtra questo set di dati in base al contenuto

MUSEO_TIPOLOGIA uguale a

☐ TERRITORIALE

☐ STORIA

☐ COMPOSITO

☐ ARTE

☐ SPECIALIZZATO

	SEDE_COD	Vi_sono_parcheg	SEDE_ACCESSIBILE_AI_DIS	MUSEO_CO	MUSEO_DENOMINAZIONE	MUSEO_TIPOLOGIA
1	550	SI	TOTALMENTE	402	MUSEO VALTELLINESE DI STORIA E ARTE	TERRITORIALE
2	1	SI	NON ACCESSIBILE	1	MUSEO DEI TASSO E DELLA STORIA POSTALE	STORIA
3	2202	SI	TOTALMENTE	2161	MUSEO E TESORO DEL DUOMO DI MONZA	COMPOSITO
4	2205	SI	TOTALMENTE	2164	MUSEO DELLA FONDAZIONE ARNALDO POMODORO	ARTE
5	544	SI	PARZIALMENTE	362	MUSEO INTERNAZIONALE DELLA CROCE ROSSA	SPECIALIZZATO
6	552	SI	TOTALMENTE	402	MUSEO VALTELLINESE DI STORIA E ARTE	TERRITORIALE
7	553	SI	TOTALMENTE	421	MUSEO DEL TESORO	ARTE
8	566	SI	PARZIALMENTE	444	MUSEO ETNOGRAFICO DEL FERRO, DELLE ARTI E DELLE TR	ETNOGRAFIA E ANTI
9	2727	SI	TOTALMENTE	2557	MUSEO LOUIS BRAILLE	SPECIALIZZATO
10	2723	SI	TOTALMENTE	1181	MUSEO PONCHIELLIANO	SPECIALIZZATO

Open Data Musei Lombardia

- Viene mostrato il dataset
- In basso a sx scegliere il formato XLSX

The screenshot shows the 'Open Data Musei Lombardia' website. The header features the 'Regione Lombardia' logo. The main content area is titled 'Musei' and includes a description: 'Anagrafe Musei riconosciuti della Lombardia. La Tag: cultura, musei, arte, etnografia, storia, ist...'. Below this, there are tabs for 'Esplorare' and 'Metadata'. A filter section on the left allows users to filter the dataset by 'MUSEO_TIPOLOGIA uguale a', with options: TERRITORIALE, STORIA, COMPOSITO, ARTE, and SPECIALIZZATO. A table of museum data is visible, with columns for location (e.g., SONDRIO, BERGAMO, MONZA E DELLA BRIANZA, MILANO, MANTOVA, BRESCIA, CREMONA, COMO, PAVIA, VARESE) and other attributes. A 'Download del file' dialog box is open, asking 'Aprire o salvare il file?'. It shows the file name 'Musei.xlsx', the type 'Foglio di lavoro di Microsoft Office Excel', and the source 'Da: dati.lombardia.it'. The dialog has buttons for 'Apri', 'Salva', and 'Annulla'. A blue arrow points to the 'XLSX' option in the download format selection at the bottom of the page, which also includes options for CSV, XML, and JSON.

Regione Lombardia

Home

Lombardia

table **Musei**

Anagrafe Musei riconosciuti della Lombardia. La Tag: cultura, musei, arte, etnografia, storia, ist...

Esplorare Metadata

Filtra questo set di dati in base al contenuto

MUSEO_TIPOLOGIA uguale a

- ☐ TERRITORIALE
- ☐ STORIA
- ☐ COMPOSITO
- ☐ ARTE
- ☐ SPECIALIZZATO

+ Aggiungi nuovo filtro.

Scarica questo set di dati:
CSV | XLS | XLSX | XML | JSON

Download del file

Aprire o salvare il file?

Nome: Musei.xlsx
Tipo: Foglio di lavoro di Microsoft Office Excel
Da: dati.lombardia.it

Apri Salva Annulla

I file scaricati da Internet possono essere utili, ma alcuni file possono danneggiare il computer. Se l'origine non è considerata attendibile, non aprire o salvare il file. [Quali rischi si corrono](#)

Open Data Musei Lombardia

- Salvare come Musei.xlsx

The screenshot shows the 'Open Data Musei Lombardia' website interface. The main header features the 'Regione Lombardia' logo. The page title is 'Musei', with a subtitle 'Anagrafe Musei riconosciuti della Lombardia. La Tag: cultura, musei, arte, etnografia, storia, ist'. Below the title, there are tabs for 'Esplorare' and 'Metadata'. A filter section on the left allows filtering by 'MUSEO_TIPOLOGIA' (Territoriale, Storia, Composito, Arte, Specializzato). A central table lists museums by region, with a sidebar of checkboxes for regions: Sondrio, Bergamo, Monza e della Brianza, Milano, Mantova, Brescia, Cremona, Como, Pavia, Varese, and an empty box. A blue arrow points from the 'Aggiungi nuovo filtro.' button to the download dialog. The dialog, titled 'Download del file', asks 'Aprire o salvare il file?' and shows file details: 'Nome: Musei.xlsx', 'Tipo: Foglio di lavoro di Microsoft Office Excel', and 'Da: dati.lombardia.it'. It includes 'Apri', 'Salva', and 'Annulla' buttons. A warning message at the bottom states: 'I file scaricati da Internet possono essere utili, ma alcuni file possono danneggiare il computer. Se l'origine non è considerata attendibile, non aprire o salvare il file. [Quali rischi si corrono](#)'. The background table shows columns for region, museum name, and type, with rows for various museums like 'MUSEO TERRITORIALE' and 'MUSEO STORIA'.

Regione Lombardia

Home Lombardia

table **Musei**
Anagrafe Musei riconosciuti della Lombardia. La Tag: cultura, musei, arte, etnografia, storia, ist

Esplorare Metadata

Filtra questo set di dati in base al contenuto

MUSEO_TIPOLOGIA uguale a

- ☐ TERRITORIALE
- ☐ STORIA
- ☐ COMPOSITO
- ☐ ARTE
- ☐ SPECIALIZZATO

- ☐ SONDRIO
- ☐ BERGAMO
- ☐ MONZA E DELLA BRIANZA
- ☐ MILANO
- ☐ MANTOVA
- ☐ BRESCIA
- ☐ CREMONA
- ☐ COMO
- ☐ PAVIA
- ☐ VARESE
- ☐

+ Aggiungi nuovo filtro.

Scarica questo set di dati:
CSV | XLS | XLSX | XML | JSON

Download del file

Aprire o salvare il file?

Nome: Musei.xlsx
Tipo: Foglio di lavoro di Microsoft Office Excel
Da: dati.lombardia.it

Apri Salva Annulla

I file scaricati da Internet possono essere utili, ma alcuni file possono danneggiare il computer. Se l'origine non è considerata attendibile, non aprire o salvare il file. [Quali rischi si corrono](#)

MUSEO_TIPOLOGIA

TERRITORIALE
STORIA
COMPOSITO
ARTE
SPECIALIZZATO
TERRITORIALE
ARTE
LE TRA ETNOGRAFIA E ANTI
SPECIALIZZATO
SPECIALIZZATO

Open Data Salute

<http://www.dati.salute.gov.it/>


 *Ministero della Salute*

OPEN DATA


[Home](#) [Dati](#) [Cosa sono](#) [Note](#)

[Ricerca avanzata](#)

ULTIMI DATI CATALOGATI

 **Siti logistici tracciabilità del farmaco** ★★★★★

Il dataset contiene l'elenco degli Identificativi univoci dei siti logistici di produttori, depositari, grossisti, esercizi commerciali (parafarmacie) e smaltitori.

 **Dispositivi medici - Anno 2017 - Spesa rilevata per Azienda Sanitaria** ★★★★★

Dati alla base del "Rapporto sulla spesa rilevata dalle strutture sanitarie pubbliche del SSN per l'acquisto di dispositivi medici" per l'anno 2017.

 **Posti letto per stabilimento ospedaliero e disciplina** ★★★★★

Il data-set contiene i dati relativi ai posti letto delle strutture ospedaliere pubbliche ed equiparate, e ai posti letto per l'attività accreditata delle case di cura private accreditate, al 1° gennaio dell'anno di riferimento

TAG

Questi sono i termini più frequentemente utilizzati per la classificazione dei dati inseriti.
Puoi effettuare una ricerca direttamente selezionando uno dei termini.

Accesso Adolescenti Alimenti Apparecchiature
sanitarie **ASL** Autorizzazione
Aziende Case di cura
Classificazione
Nazionale dei
Dispositivi medici Comuni
Consumi ospedalieri Contributi **Depositari**
Dimissioni Disciplina **Dispositivi**
medici **Distributori**
Distribuzione diretta Distribuzione per conto Donna